



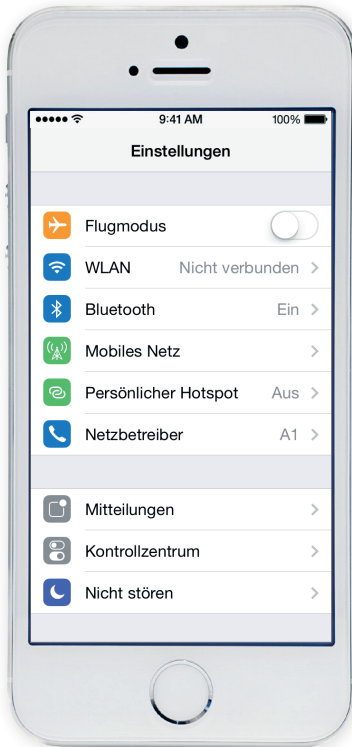
KOSTENFREIES INTERNET FÜR ALLE



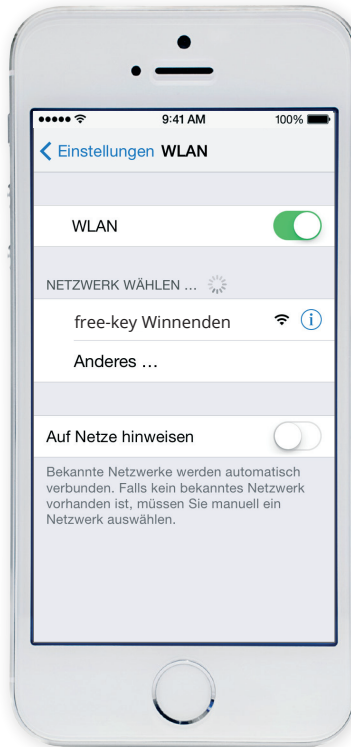
www.free-key.eu



Beschreibung free-key




- 1) Einstellungen
- 2) WLAN



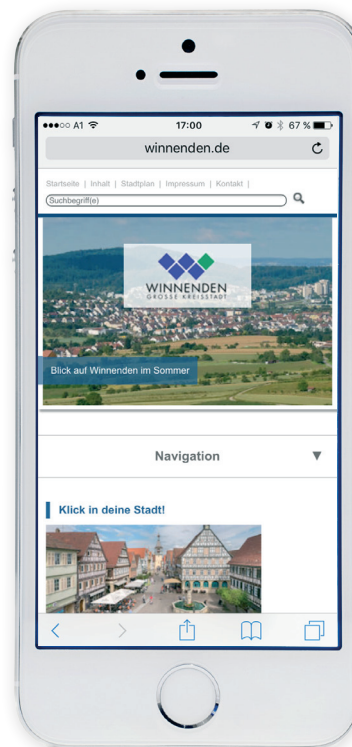
- 3) Netzwerk „free-key Winnenden“ auswählen



- 4) auf „weiter/continue“ klicken



- 5) **AGB** akzeptieren



- 5) Nun können Sie **unbegrenzt kostenlos surfen***

*Nach zwei Stunden ist eine neue Einwahl erforderlich!